

はじめよう！オンライン研修①

パソコン・スマホの設定編

Zoomをインストールしよう！



オンライン研修のイメージ

パソコン、スマホ

ハイブリッド型

会場 + ライブ配信



ライブ配信では
会場のスクリーンの映像が
パソコンに映し出される

録画 (クラウドレコーディング)



ビデオ配信

空いた時間に視聴



オンライン研修の受講方法

ステップ1

Zoom（ズーム）をパソコン（もしくはスマホ）にインストールする

- Zoom（ズーム）は**無料**で利用できるビデオ会議ソフトです
- Zoomの使用においては、インターネットへの接続が必要です
- 参加のみであれば、アカウント**登録などの手続きは不要です**

ステップ2

ミーティングID、氏名、パスワードを入力し参加

- 研修会への参加には、参加申込後に発行される**ミーティングIDとパスワードが必要となります**

パソコンの場合


Zoom（ズーム）をパソコンにインストールする

インターネット検索で「zoom」と検索し、
Zoomのホームページへ



Zoomのホームページ

<https://zoom.us>



Zoomのホームページ <https://zoom.us>

ファイル(E) 編集(E) 表示(V) 履歴(S) ブックマーク(B) ツール(T) ヘルプ(H)

ビデオ会議, ウェブ会議, ウェビナー, 閉

← → ↺ 🏠

🔒 <https://zoom.us> ... 🛡️ ☆

↓ 📄 📱 📺 ☰

デモをリクエスト 1.888.799.9666 リソース ▾ サポート

zoom ソリューション ▾ プランと価格 営業担当へのお問い合わせ ミーティングに参加する ミーティングを開催する ▾ サインイン **サインアップは無料です**

この危機的状況を乗り越えるため、ユーザーを支援するリソースを開発しました。詳細はこちらをクリックしてください。 ✕

完璧なビデオ。
クリアな音声。
インスタント共有。

Contender

満足度

Zoom

Skype for Business

Cisco Webex

RICOH

Cisco Webex

Live On

Slack

BlueJeans

KODAK

Niche

High Per

ホームページの一番下へ移動

ITreview

ITreview GridのWeb会議カテゴリでリーダーに

レビュー一覧を

ファイル(F) 編集(E) 表示(V) 履歴(S) ブックマーク(B) ツール(T) ヘルプ(H)

ビデオ会議, ウェブ会議, ウェビナー, ×

← → ↺ 🏠 https://zoom.us

ダウンロード

- ミーティングクライアント
- Zoom Roomsクライアント
- ブラウザ拡張機能
- Outlook プラグイン
- Lync プラグイン
- iPhone/iPad アプリ
- Androidアプリ

ミーティングクライアントを選択

スマホ用のアプリはここからダウンロードできる

zoom ソリューション プランと価格 営業

この危機的状況を乗り越えるため

概要

- Zoomブログ
- お客様の声
- 弊社のチーム
- Zoomが選ばれる理由
- 製品の特長
- 採用情報
- インテグレーション
- パートナー
- 投資企業
- プレス
- メディアキット
- How to Video
- ブランドガイドライン

ダウンロード

- ミーティングクライアント
- Zoom Roomsクライアント
- ブラウザ拡張機能
- Outlook プラグイン
- Lync プラグイン
- iPhone/iPad アプリ
- Androidアプリ

営業担当

1.888.799.9666

セールスへの問い合わせ

プランと価格

デモリクエスト

ウェビナーとイベントリスト

サポート

Zoomをテストする

アカウントページ

サポートセンター

ライブトレーニング

フィードバック

お問い合わせ

アクセシビリティ

プライバシーとセキュリティ

言語

日本語 ▾

通貨

日本円 ¥ ▾

🌐 in 🐦 📺 f

Copyright ©2020 Zoom Video Communications, Inc. All rights reserved. 「プライバシーおよび法務ポリシー」 | 広告について | Do Not Sell My Personal Information | クッキー選択設定

💬



デモをリクエスト 1.888.799.9666 リソース サポート



ソリューション

プランと価格

営業担当へのお問い合わせ

ミーティングに参加する

ミーティングを開催する


サインイン

サインアップは無料です

ミーティング用Zoomクライアント

最初にZoomミーティングを開始または参加されるときに、ウェブブラウザのクライアントが自動的にダウンロードされます。ここから手動でダウンロードすることもできます。

選択



ダウンロード

バージョン5.1.3 (28656.0709)

「ZoomInstaller」としてダウンロードされる

Microsoft Outlook用Zoomプラグイン

Outlook用ZoomプラグインをインストールするとMicrosoft Outlookツールバー上にボタンが表示され、1回のクリックでミーティングの開始や日程の設定を実行できるようになります。

ダウンロード

バージョン5.1.27830.0612

ウェブ上でOutlookアドオンとしてZoomを追加

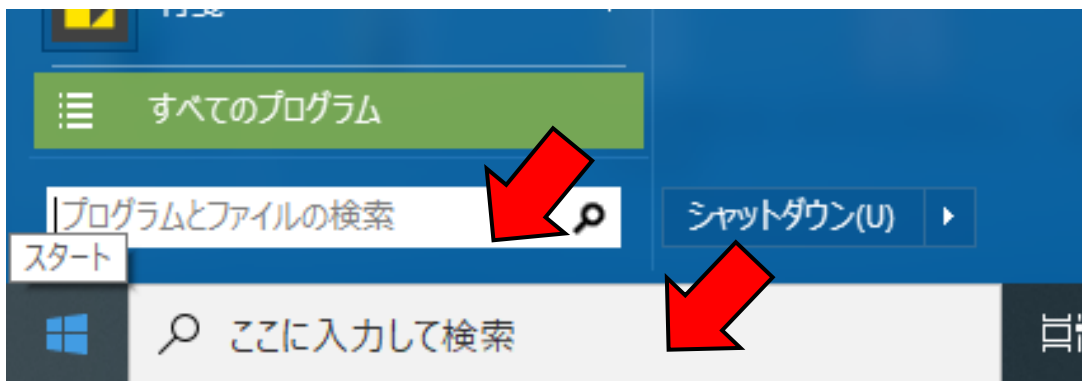




ダウンロードした「ZoomInstaller」をダブルクリックしてZoomをパソコンにインストールする

ダウンロードされた場所が分からない場合は、「ZoomInstaller」の保存場所を検索する

Windowsデスクトップ画面（左下）



「ここに入力して検索」

「プログラムとファイルの検索」

「ZoomInstaller」と入力し検索

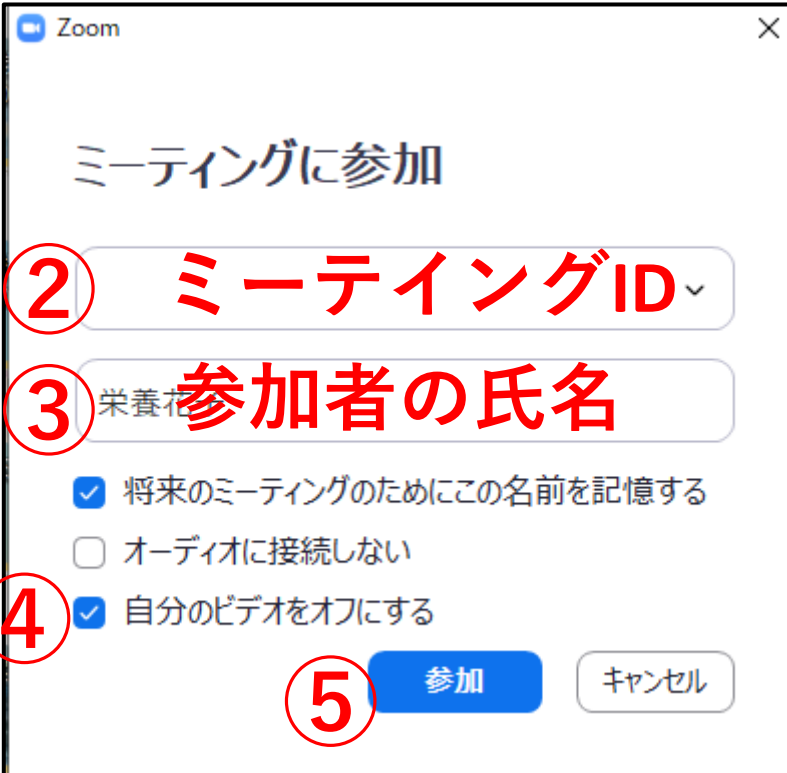
研修会に参加する

ミーティングID、氏名、パスワードを入力し参加



研修会に参加するだけなら、サインイン（登録）は不要

ミーティングIDと参加者の氏名、パスワードを入力する



Zoom

ミーティングに参加

② ミーティングID

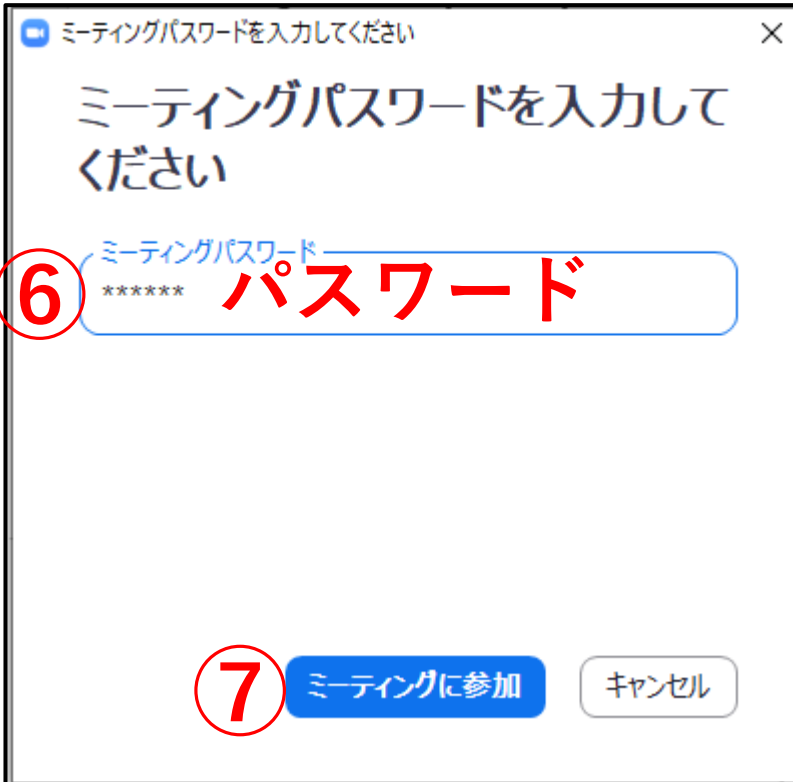
③ 参加者の氏名

④ ☒ 将来のミーティングのためにこの名前を記憶する

☐ オーディオに接続しない

④ ☒ 自分のビデオをオフにする

⑤ 参加 キャンセル



ミーティングパスワードを入力してください

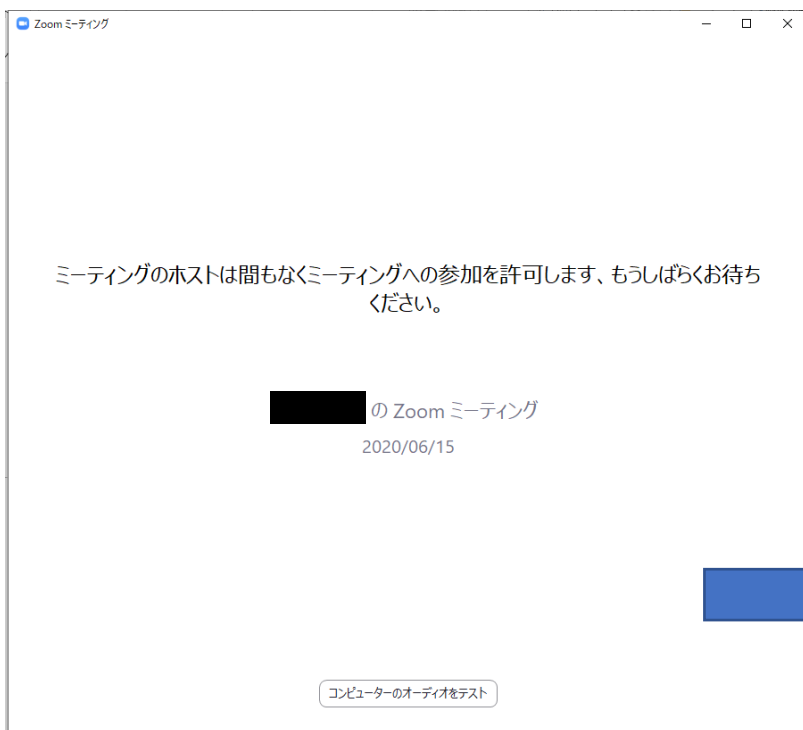
ミーティングパスワードを入力してください

⑥ ミーティングパスワード

⑦ ミーティングに参加 キャンセル

参加者の確認のため
必ず氏名を入力

主催者（ホスト）が参加を承認するまで待機



パソコンの画面

Zoom ミーティング

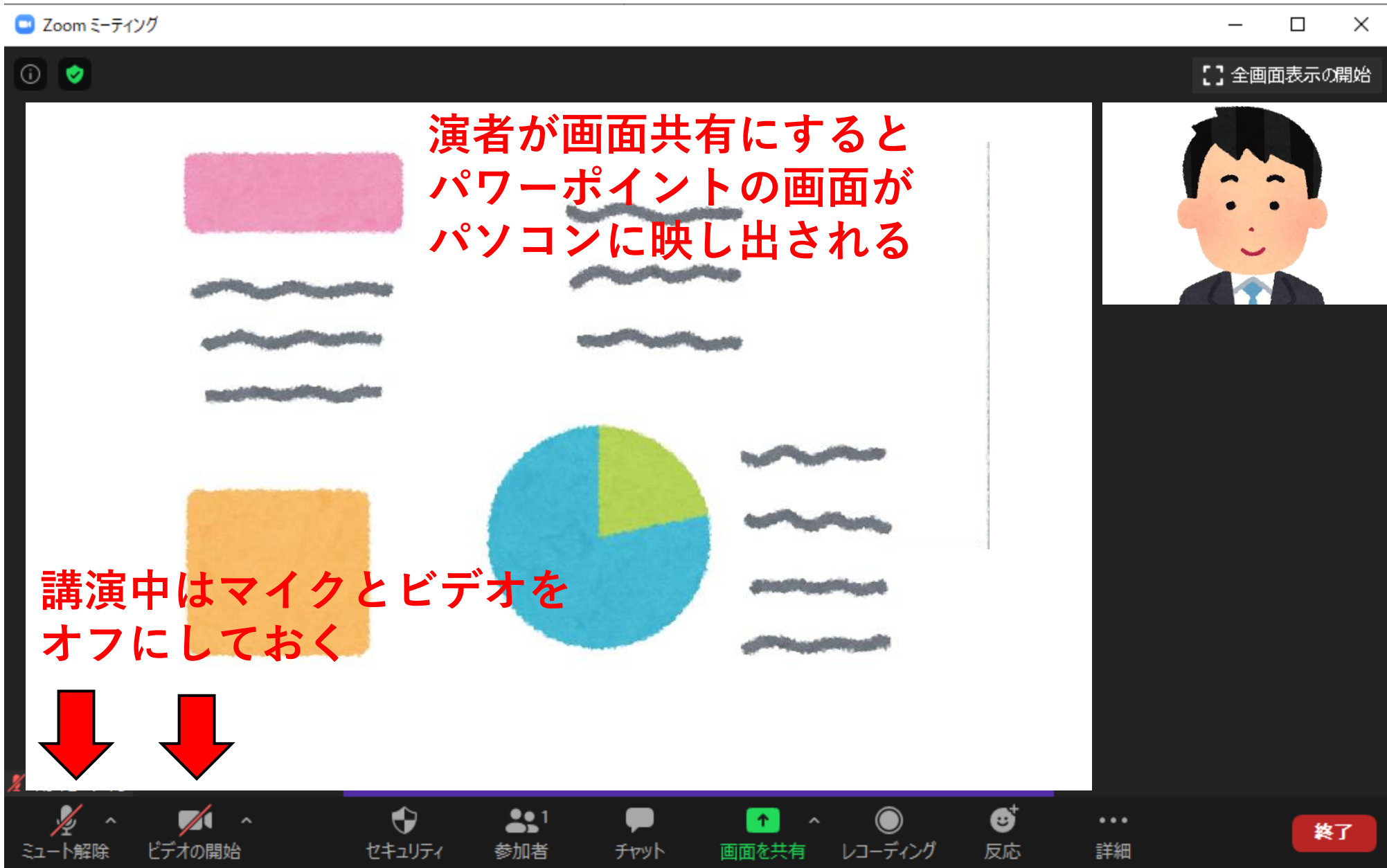
全画面表示の開始

演者が画面共有にすると
パワーポイントの画面が
パソコンに映し出される

講演中はマイクとビデオを
オフにしておく

↓ ↓

ミュート解除 ビデオの開始 セキュリティ 参加者 チャット 画面を共有 レコーディング 反応 詳細 終了



発言する場合は、マイクのミュートを解除する

スマホの場合

スマホにアプリをインストールする



AppStoreもしくはGoogle Playで
『**ZOOM Cloud Meetings**』を検索する

iphone/ipad ➡ App Store

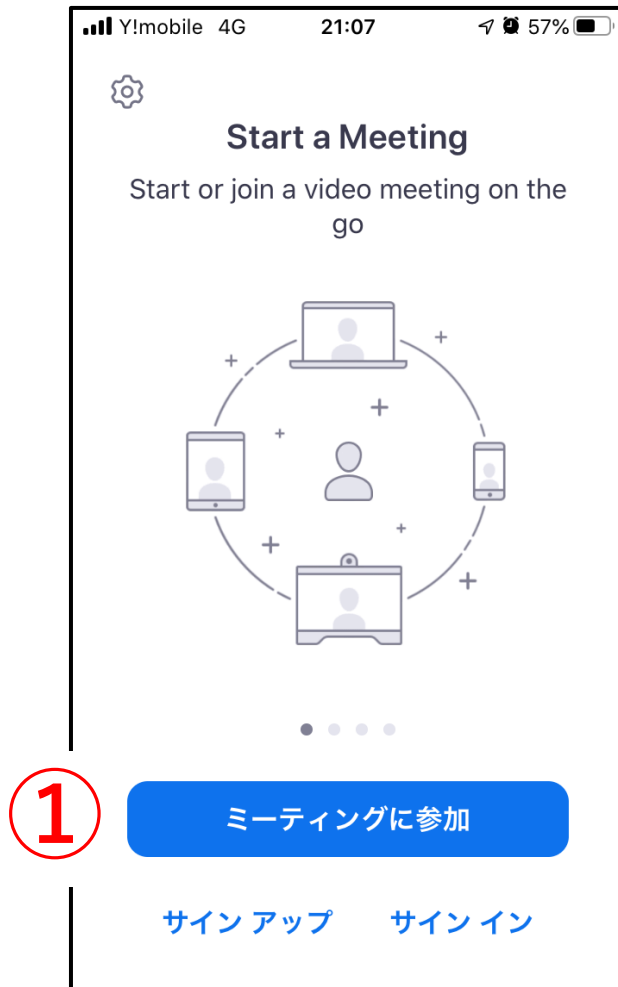


android ➡ Google Play


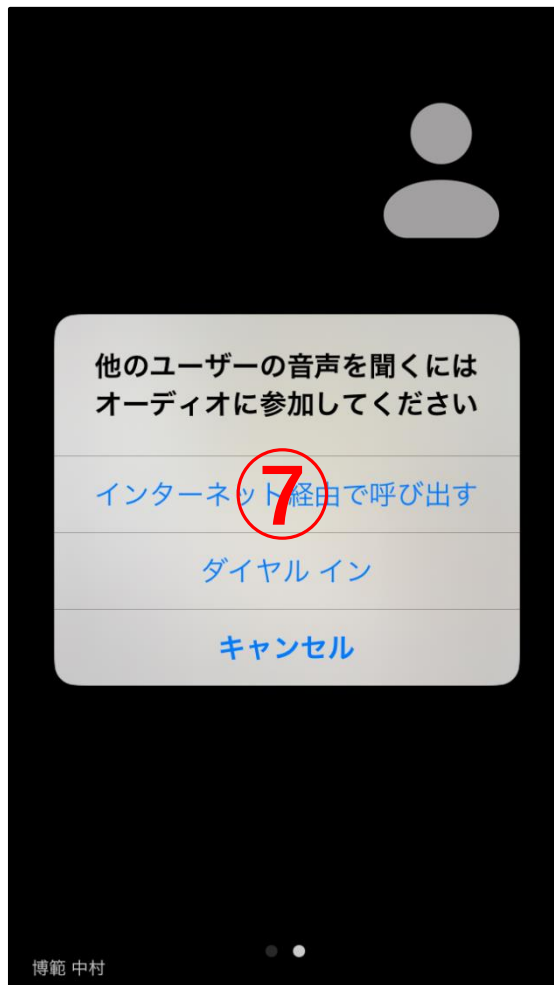
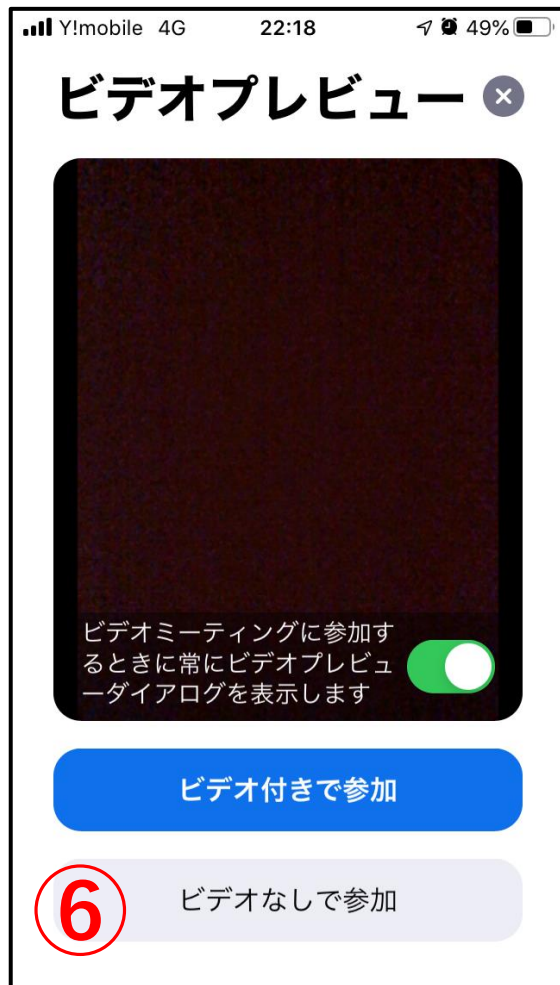


研修会に参加する

アプリを開く



※サインアップ・サインインなどの登録は不要



8
ミュートにする